

Özyeğın Ünıversitesi kurumsal kimliğini tanımlayan temel öğeler bu bölümde yer almaktadır.

Temel öğeler; biçimsel özellikleri, sürekli ve yinelenen kullanımları nedeniyle Özyeğın Ünıversitesi'ni kurumsal bir görsel bütüne bağlayan görsel işaretlerdir.

Belirlenen görsel işaretlerle kimlik oluştırucu bir bütünlüğün sağlanabilmesi için bu bölümde tanımlanan kurallar titizlikle uygulanmalıdır.

Özyeğin Üniversitesi logosu, kurumu tanımlayan görsel bir öğedir. Kurum görsel iletişim dünyasında kendisini özgün ve belirgin bir şekilde Özyeğin Üniversitesi logosu ile ifade eder.

Logonun teknik özellikleri, logoya yaklaşma sınırları ve minimum uygulama büyüklüğü ile ilgili bilgiler devam eden sayfalarda yer almıştır.



Logo doğrudan “Özyeğin Üniversitesi” isminin kendisi üstüne kurulmuştur.

İsmi yazıldığı yazı karakterinin çizgi kalınlıkları satır çizgilerine dönüşür.

Eğitim kurumunun ismi, eğitim yapısını ve sürecini simgeleyen dört adet satır çizgisinin ortasında, çizgilerin doğal uzantısı olarak yer alır.

Özyeğin Üniversitesi logosunun tasarımı sırasında belirlenen görsel değerler değişmezdir ve hiç bir şekilde müdahaleye uğramamalıdır.

Logonun bütünü veya parçaları yeniden oluşturulamaz veya değiştirilemez.

Logonun kullanım için çoğaltılması mutlaka dijital dökümanlardan yapılmalıdır.



Logonun Türkçe dışındaki tüm dillerdeki kullanımları İngilizce'dir ve aşağıdaki gibidir.



Özyeğin Üniversitesi logosunun ekstra uygulamalar için belirlenmiş renkleri Pantone 287 (lacivert) ve Pantone 220 (bordo)'dur.

CMYK, RGB, WEB ve RAL değerleri aşağıda belirtilmiştir.



CMYK: 100C + 72M + 2Y + 12K
RGB: 0R + 51G + 141B
WEB: #00338D
RAL: 5002



CMYK: 5C + 100M + 22Y + 23K
RGB: 163R + 0G + 80B
WEB: #A30050
RAL: 4002


Kurumsal kimlik kılavuzunda gösterilen durumların dışındaki uygulamalarda Özyeğin Üniversitesi logosuna yaklaşma sınırlarıyla gösterilen alanın içine başka bir grafik, tipografik veya görsel öğe girmemelidir.

Zemin ya da fotoğraf üstü kullanım kuralları ayrıca belirtilmiştir.




Özyeğin Üniversitesi logosu genişliği renkli uygulamalarda 2 cm, siyah-beyaz uygulamalarda 1.5 cm'den az olacak büyüklüklerde kullanılmamalıdır.

Renkli uygulamalar için



Siyah beyaz uygulamalar için



Fakülte ve Enstitü isimleri, Özyeğin Üniversitesi logosu ile ilişkilendirme kuralları aşağıdaki örneklerde görüldüğü gibidir.



Özyeğin Üniversitesi'nin kurumsal kimlik bütünlüğünü sağlamak amacıyla seçilen yazı karakteri ailesi "Vendetta"dir.

ABCÇDEFGĞHİİJKLMNOÖPRSŞTUÜVYZ
abcçdefgğhiijklmnoöprsştuüvyz
1234567890
Vendetta Light

ABCÇDEFGĞHİİJKLMNOÖPRSŞTUÜVYZ
abcçdefgğhiijklmnoöprsştuüvyz
1234567890
Vendetta Light Italic

ABCÇDEFGĞHİİJKLMNOÖPRSŞTUÜVYZ
ABCÇDEFGĞHİİJKLMNOÖPRSŞTUÜVYZ
1234567890
Vendetta Light SmallCaps

ABCÇDEFGĞHİİJKLMNOÖPRSŞTUÜVYZ
abcçdefgğhiijklmnoöprsştuüvyz
1234567890
Vendetta Medium

ABCÇDEFGĞHİİJKLMNOÖPRSŞTUÜVYZ
abcçdefgğhiijklmnoöprsştuüvyz
1234567890
Vendetta Medium Italic

ABCÇDEFGĞHİİJKLMNOÖPRSŞTUÜVYZ
ABCÇDEFGĞHİİJKLMNOÖPRSŞTUÜVYZ
1234567890
Vendetta Medium SmallCaps

ABCÇDEFGĞHİİJKLMNOÖPRSŞTUÜVYZ
abcçdefgğhiijklmnoöprsştuüvyz
1234567890
Vendetta Bold

Özyeğin Üniversitesi logosu için tercih edilen kullanım logonun renkli kullanımıdır. Ama zaman zaman logoyu değişik zeminlerde, fotoğraf, illüstrasyon üzerinde veya tek renk uygulamalarda kullanmak zorunlu olabilir. Önemli olan logonun görünürlüğünün kaybolmamasıdır. Logonun renkli, tek renk ve siyah-beyaz kullanımı olası durumlar gözönüne alınarak bu bölümde verilmiştir.

Siyah beyazın değişik tonlarındaki zeminlerde renkli logo uygulamalarının kuralları aşağıda gösterilmiştir.



Siyah beyazın değişik tonlarındaki zeminlerde siyah beyaz logo uygulamalarının kuralları aşağıda gösterilmiştir.



Siyah beyaz, tek renkli ve renkli logonun farklı renkteki zemin uygulamaları aşağıda gösterilmiştir.



Kurumsal rengin kullanıldığı (Pantone 220) zeminlerde tek renk uygulama



Kurumsal rengin kullanıldığı (Pantone 287) zeminlerde tek renk uygulama



Beyaz ve açık tonlu zeminlerde tek renk (Pantone 220) uygulama



Beyaz ve açık tonlu zeminlerde tek renk (Pantone 287) uygulama



Beyaz ve açık tonlu zeminlerde siyah-beyaz uygulama



Siyah zeminde siyah-beyaz uygulama



Beyaz ve açık tonlu zeminlerde renkli uygulama




Renkli zeminlerde renkli uygulama



Koyu tonlu zeminlerde renkli uygulama

Logonun fotoğraf üstündeki kullanımlarında önemli olan, logo görünürlüğünün zedelenmemesi ve logonun iyi görünmesini sağlayan tedbirler almaktır.

Aşağıda olası durumlar gözönüne alınarak olumlu ve olumsuz örnekler verilmiştir.



Beyaz zemin üstünde sıcak baskı (sarı ve beyaz yıldız varak) ve soğuk baskı (sarı ve beyaz yıldız boya) uygulaması yapılabilir.

Renkli zemin ve fotoğraf üstünde ise logo görünürlüğünü zedelemeyecek şekilde yıldız uygulamaları yapılabilir.



Özyeğin Üniversitesi logosunun yanlış uygulamaları, olası durumlar gözönüne alınmaya çalışılarak bu bölümde verilmiştir. Logonun kullanımıyla ilgili, rehberde gösterilen örnekler dışında, emin olunmayan durumlarda tasarımcıya danışılmalıdır.



Özyeğin Üniversitesi logosu değiştirilemez veya çerçeve gibi başka grafik öğeler eklenemez.



Özyeğin Üniversitesi logosu herhangi bir şekilde deforme edilemez.



Özyeğin Üniversitesi logosunun renkleri zorunlu durumlarda kurumsal tek renk uygulamalar dışında değiştirilemez.



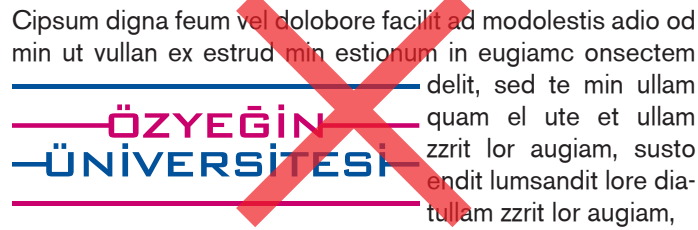
Özyeğin Üniversitesi logosunun siyah-beyaz kullanımında logonun renklerinin gri değerleri kullanılmaz. Logo tek renk siyah olarak kullanılır.



Özyeğin Üniversitesi logosu, siyah veya kurumsal renklerden biri (Pantone 220, Pantone 287) dışındaki zemin renklerinde dışı kullanılamaz.



Özyeğin Üniversitesi logosu, siyah veya kurumsal renklerden biri (Pantone 220, Pantone 287) dışındaki zemin renklerinde dışı kullanılamaz.



Özyeğin Üniversitesi logosuna yaklaşma sınırıyla gösterilen alanın içine başka bir grafik, tipografik veya görsel öğeler giremez.